


Инструкция для участия в совещании в видеорежиме (программный комплекс «Мираполис»)

До начала совещания на адрес Вашей электронной почты будет направлена инструкция. Для входа необходимо перейти по указанной в письме ссылке. Для работы с «Мираполис» настоятельно рекомендуем использовать браузер Google Chrome.



Напоминаем Вам, что до начала вебинара осталось менее 1 дня

Напоминаем Вам, что до вебинара, на который Вы зарегистрированы, осталось менее **1 дня**.

Название мероприятия: [ФНПР](#)
Время начала мероприятия: (по Московскому времени)
Длительность: 4 часа

Вход на вебинар откроется **за** минут до начала.
Для входа на вебинар перейдите по следующей ссылке:
<http://m.mirapolis.ru/m/miravr/>


Вы можете участвовать в вебинаре с устройства на [Android](#) или [iOS](#).
Перейдите по ссылке или используйте код для входа через мобильное приложение:

Чтобы избежать возможных проблем во время вебинара, настоятельно рекомендуем до его начала пройти тест системы:
www.virtualroom.ru/service/connection/

Если Вы планируете использовать микрофон и камеру, предварительно настройте их. Для этого, используйте мастер настройки, доступный по ссылке:
www.virtualroom.ru/service/miccam/

По техническим вопросам обращайтесь в [службу поддержки](#).

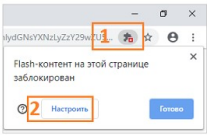
Если у вас отключен FLASH плеер, сделайте следующие шаги:



[Нажмите сюда](#) для запуска flash и перехода в вебинар
[Click here](#) to enable flash and join the meeting

Если показывается сообщение "Плагин заблокирован", включите flash по описанию ниже и обновите страницу после настройки

If "Plugin blocked" message shows up then enable flash according to description below and refresh browser page



1. Flash-контент на этой странице заблокирован

2. Настроить



Flash

Когда вы закроете браузер, настройки Adobe Flash Player будут сброшены.

Всегда спрашивать

3. [Включено]



1. Flash was blocked on this page

2. Manage



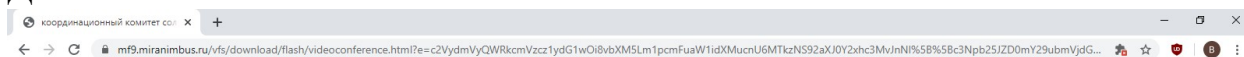
Flash

Your Flash settings will be kept until you quit Chrome.

Ask first

3. [Включено]

Далее

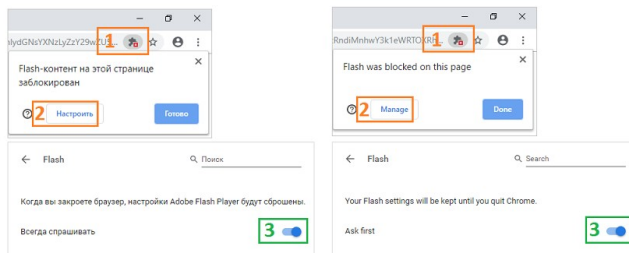


[Нажмите сюда](#) для запуска flash и перехода в вебинар

[Click here](#) to enable flash and join the meeting

Если показывается сообщение "Плагин заблокирован", включите flash по описанию ниже и обновите страницу после настройки

If "Plugin blocked" message shows up then enable flash according to description below and refresh browser page



Далее

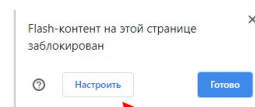
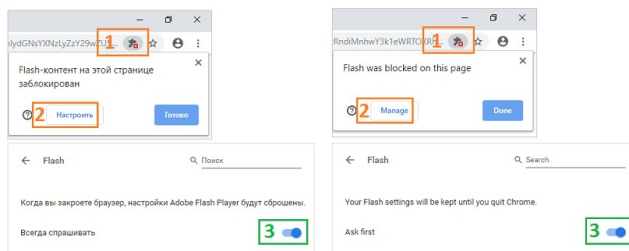


[Нажмите сюда](#) для запуска flash и перехода в вебинар

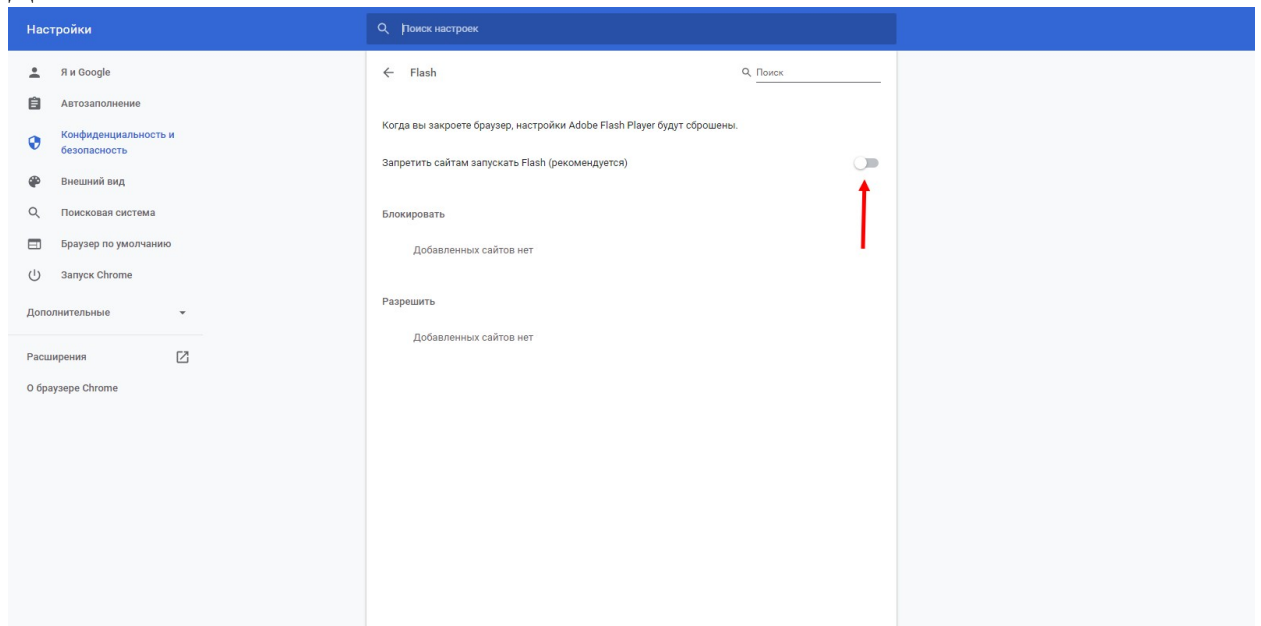
[Click here](#) to enable flash and join the meeting

Если показывается сообщение "Плагин заблокирован", включите flash по описанию ниже и обновите страницу после настройки

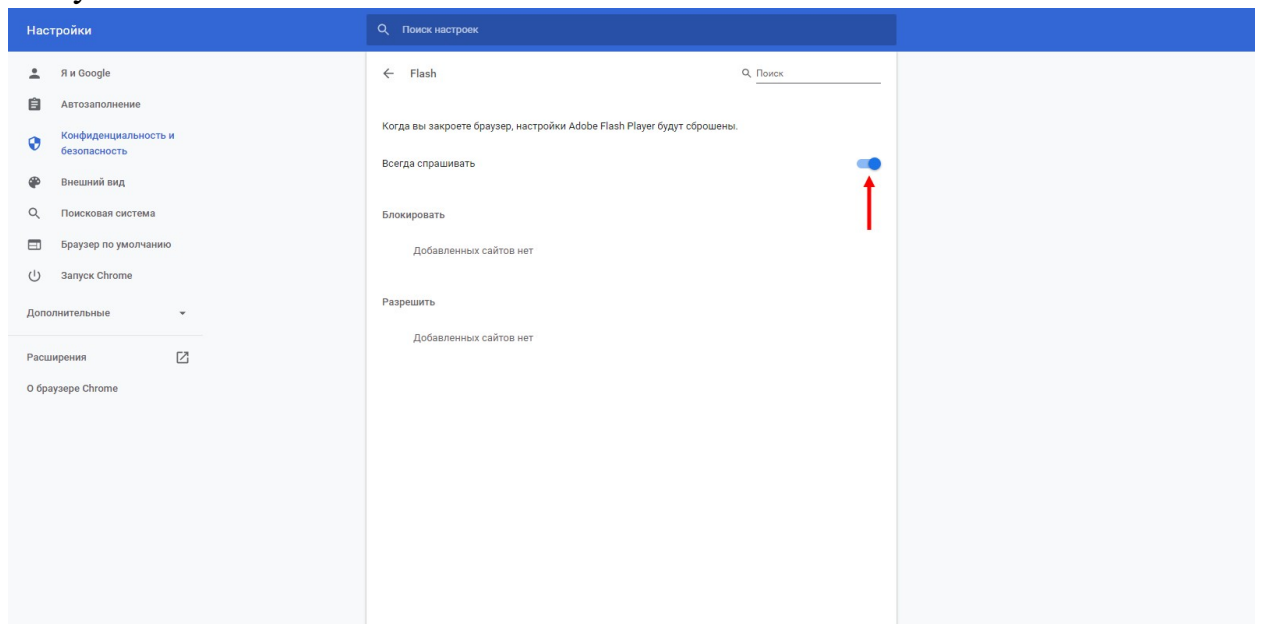
If "Plugin blocked" message shows up then enable flash according to description below and refresh browser page



Далее



Получится так



Заккрыть страницу. И еще раз нажать

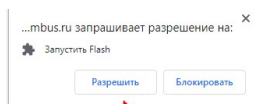
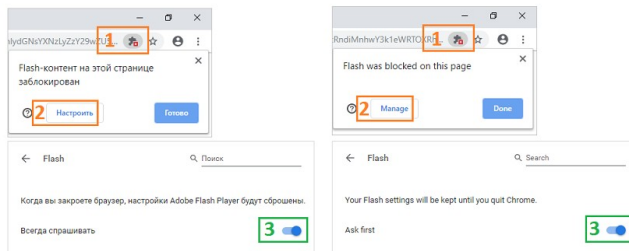


[Нажмите сюда](#) для запуска flash и перехода в вебинар

[Click here](#) to enable flash and join the meeting

Если показывается сообщение "Плагин заблокирован", включите flash по описанию ниже и обновите страницу после настройки

If "Plugin blocked" message shows up then enable flash according to description below and refresh browser page

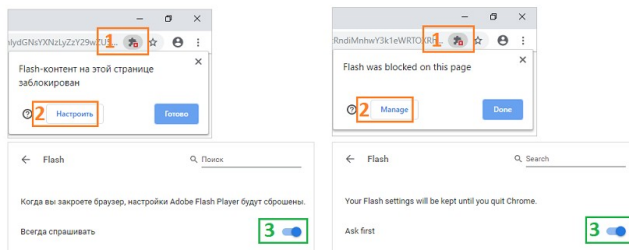


[Нажмите сюда](#) для запуска flash и перехода в вебинар

[Click here](#) to enable flash and join the meeting

Если показывается сообщение "Плагин заблокирован", включите flash по описанию ниже и обновите страницу после настройки

If "Plugin blocked" message shows up then enable flash according to description below and refresh browser page




В окне «Мой профиль» отображаются фамилия, имя, отчество, E-mail, организация и должность участника. Нажмите кнопку «Войти». Если в данных есть ошибка, внесите правки или сообщите об ошибке на электронную почту fnpr@list.ru.

Мой профиль

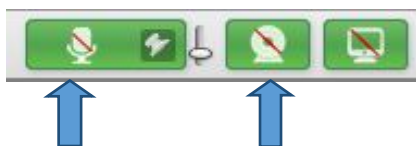
Фамилия	<input type="text"/>	 <input checked="" type="radio"/> Обзор <input type="radio"/> С камеры <input type="button" value="Обзор"/> <input type="button" value="Очистить"/>  <input type="button" value="Войти"/>
Имя	<input type="text" value="Администратор"/>	
Отчество	<input type="text"/>	
E-mail	<input type="text" value="@gmail.com"/>	
Организация	<input type="text"/>	
Должность	<input type="text" value="Администратор"/>	
Телефон	<input type="text"/>	

Все необходимые документы размещены в окне «Ресурсы». Просмотреть и скачать их можно, нажав кнопку:



Убедительная просьба до начала совещания выключить микрофон и камеру до того момента, пока Вам не предоставят слово.

Для включения и выключения камеры и микрофона используются две кнопки вверху экрана.



Микрофон

Камера

Если Вы хотите задать вопрос или выступить, Вам необходимо нажать кнопку «Поднять руку».

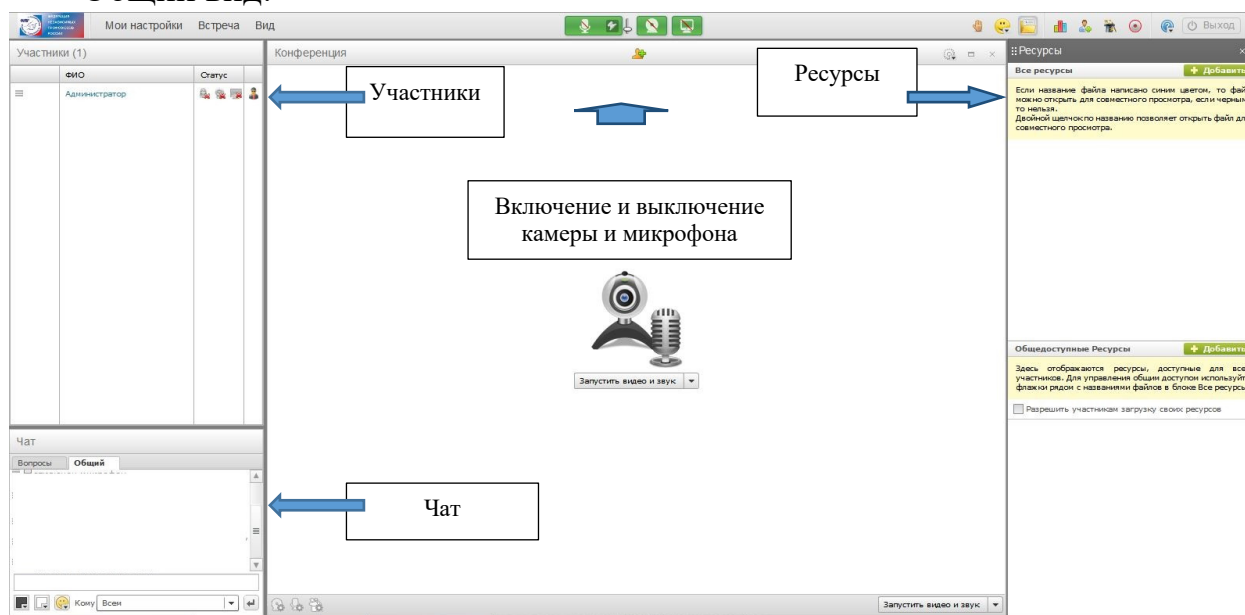


После того как председательствующий предоставит Вам слово, на экране появится окно с Вашим именем. Включите микрофон и камеру. После окончания выступления, когда окно с Вашим именем исчезнет, выключите микрофон и камеру.

Во время голосования на экране появляется окно «Опрос». В каждом голосовании можно выбирать вариант ответа только один раз.

При возникновении технических неполадок просьба использовать окно «Чат».

Общий вид:



Для настройки камеры, микрофона и звука воспользуйтесь «Мастером настройки», перейдя по ссылке из письма <http://virtualroom.ru/service/miccam/>.

Дополнительную консультацию по подключению можно получить в Департаменте Аппарата ФНПР по связям с общественностью, молодежной политике и развитию профсоюзного движения: заместитель руководителя Цывенов Николай Васильевич – 8(915)2381155 или по электронной почте: fnpr@list.ru.